



**UNIVERSIDAD DE COSTA RICA
PROGRAMA DE POSGRADO EN ESPECIALIDADES MÉDICAS
PROCESO DE SELECCIÓN Y ADMISIÓN 2019-2020
II RESULTADOS PROVISIONALES II ETAPA**


**SE ACLARA A TODOS LOS POSTULANTES QUE NO SE BRINDARÁ
INFORMACIÓN TELEFÓNICA RESPECTO A LAS NOTAS.**

1. El “Segundo Resultado Provisional de la Segunda Etapa 2019-2020” podrá ser consultado en el sitio web <http://ingresoppem.ucr.ac.cr>. Las notas obtenidas se presentan en una escala de 0 a 10.
2. Se podrán presentar apelaciones (más conocidas como segundas apelaciones) únicamente sobre los aspectos en contra de los que se gestionó en tiempo y formal las revocatorias (conocida como primera apelación). No se aceptarán apelaciones de cuestiones que no fueron debatidas en la etapa de revocatoria.
3. Estas apelaciones podrá realizarlas en el sitio web ya citado del lunes 23 de setiembre del 2019 a partir de las 7:00 a.m. al viernes 27 de setiembre del 2019 hasta las 3:00 p.m. Del 23 de setiembre a las 7 a.m. al 26 de setiembre, el sistema funcionará 24 horas, el 27 de setiembre estará disponible hasta las 3:00 p.m.
4. Aquellas personas que no presentaron revocatoria (o primera apelación) en el I período, **NO PODRÁN** presentar apelaciones en las fechas indicadas en el punto 3.
5. En el anexo No. 1, se adjunta una “Guía Rápida” sobre el uso del sistema, le solicitamos leerlo detalladamente a fin de evitar inconvenientes en su uso, puesto que este mecanismo electrónico es el único por medio del cual se aceptarán reclamos.
6. La publicación de los Resultados Finales de la II Etapa será el 18 de octubre del 2019.



7. En el siguiente cuadro se detallan las especialidades que anularon preguntas en sus pruebas, otorgándolas como correctas y reconociendo a todos los postulantes nivel general su puntaje. En otros ítems, se reconocieron dos de sus respuestas como válidas, concediendo su puntaje únicamente a quienes marcaron cualquiera de las dos opciones.


Especialidad	Descripción	No. Pregunta	Justificación
Cirugía General	Anulación de pregunta	18	No tiene respuesta correcta
Cirugía General	Anulación de pregunta	21	No está dentro de la bibliografía
Cirugía General	Doble respuesta correcta	22	Las respuestas 2 y 4 son correctas
Cirugía General	Doble respuesta correcta	54	Las respuestas 2 y 3 son correctas
Cirugía General	Doble respuesta correcta	55	Las respuestas 2 y 4 son correctas
Cirugía General	Anulación de pregunta	103	No está dentro de la bibliografía
Cirugía General	Doble respuesta correcta	136	Las respuestas 1 y 3 son correctas
Dermatología	Doble respuesta correcta	6	Las respuestas 1 y 4 son correctas
Dermatología	Doble respuesta correcta	10	Las respuestas 2 y 3 son correctas
Dermatología	Anulación de pregunta	19	No está dentro de la bibliografía
Dermatología	Anulación de pregunta	31	No tiene respuesta correcta
Dermatología	Anulación de pregunta	66	No tiene respuesta correcta
Ginecología y Obstetricia	Anulación de pregunta	4	No está dentro de la bibliografía
Ginecología y Obstetricia	Anulación de pregunta	6	No está dentro de la bibliografía
Ginecología y Obstetricia	Anulación de pregunta	14	La opción marcada como correcta no corresponde con el enunciado
Ginecología y Obstetricia	Anulación de pregunta	40	No tiene respuesta correcta
Ginecología y Obstetricia	Anulación de pregunta	60	No está dentro de la bibliografía
Medicina de Emergencias	Anulación de pregunta	29	No está dentro de la bibliografía
Oncología Médica	Doble respuesta correcta	11	Las respuestas 1 y 2 son correctas
Oncología Médica	Doble respuesta correcta	26	Las respuestas 1 y 2 son correctas
Oncología Médica	Anulación de pregunta	40	No tiene respuesta correcta



UNIVERSIDAD DE COSTA RICA
GUÍA RÁPIDA – ASPIRANTE

Segunda Etapa de Ingreso al Programa de Posgrado en
Especialidades Médicas

Apelaciones Especialidad



CONTENIDOS

INGRESO AL SISTEMA	3
CONSULTA DE RESULTADOS	3
SOLICITUD DE APELACIÓN	5
CONSULTA DE APELACIÓN	14

INGRESO AL SISTEMA

- Se ingresa la siguiente dirección en el navegador Web: <http://ingresoppem.ucr.ac.cr/>
- En la pantalla de ingreso, se digita el usuario y clave correspondientes a su cuenta y se presiona el botón “Ingresar”.

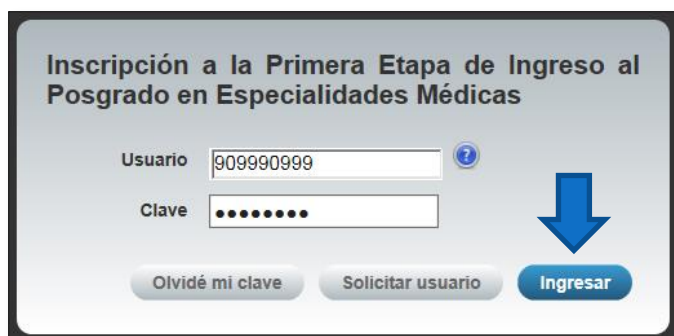
La imagen muestra una interfaz de usuario para el ingreso al sistema. El título es "Inscripción a la Primera Etapa de Ingreso al Posgrado en Especialidades Médicas". Hay dos campos de entrada: "Usuario" con el valor "909990999" y "Clave" con caracteres ocultos por puntos. A la derecha de los campos hay un icono de ayuda (?). Debajo de los campos hay tres botones: "Olvidé mi clave", "Solicitar usuario" y "Ingresar". Una flecha azul grande apunta hacia el botón "Ingresar".

Ilustración 1. Pantalla de ingreso (con los datos de usuario y contraseña)

CONSULTA DE RESULTADOS

- Una vez que se haya ingresado al sistema (ver sección *Ingreso al sistema*), el usuario puede dirigirse a la sección II Etapa y la opción Resultados. Si aún no es la fecha de publicación de notas preliminares la pantalla muestra la leyenda “El resultado de II Etapa no se encuentra disponible”.



Ilustración 2. Menú Principal (Opción resultados de Segunda Etapa)

- b) Si ya pasó la fecha de publicación de notas preliminares la pantalla muestra el detalle de los resultados para II Etapa como se muestra en la Ilustración 3.

UNIVERSIDAD DE COSTA RICA

Menú Principal

- ▶ I Etapa
- ▶ II Etapa
- ▶ Seguridad
- ▶ Salir

Consulta de Resultado Segunda Etapa

CARILO SOLANO MARIO

ESPECIALIDAD EN CIRUGIA PLASTICA Y RECONSTRUCTIVA

**Estas notas son preliminares y dependen del resultado de primera y segunda apelación*

Resultados Exámenes

Exámen Teorico	85		21.25 / 25.00
Exámen Oral	95	Ver Detalle	47.50 / 50.00
Exámen Practico	49.34	Ver Detalle	12.34 / 25.00

Total de Exámenes: 81.09 / 100

Resultados Entrevista

Entrevista	77
------------	----

Total Entrevista: 77.00 / 100

Resultados Generales

Exámenes	56.76	/ 70.00	
Entrevista	9.24	/ 12.00	
Educación Continua	0.00	/ 10.00	Ver Detalle
Publicaciones	4.83	/ 6.00	Ver Detalle
Idiomas	2.00	/ 2.00	Ver Detalle

Nota General: 7.28

[Salir](#)

Ilustración 3. Consulta Resultados de II Etapa

SOLICITUD DE APELACIÓN

- a) Una vez que se haya ingresado al sistema (ver sección *Ingreso al sistema*), el usuario puede dirigirse a II Etapa y seleccionar la opción Apelaciones como se muestra en la imagen.

Nota: Si no se encuentra en periodo de solicitud de primera apelación la pantalla no permite crear solicitudes.



Ilustración 4. Menú Principal (opción de Apelaciones)

- b) Si se encuentra en periodo de solicitud de primera apelación la pantalla permite crear solicitudes presionando el botón "Crear Apelación".




Ilustración 5. Listado de Solicitudes de Apelación (Crear Apelación)

- c) Una vez en el formulario de solicitud de primera apelación se despliegan los campos que se muestran en la Ilustración 6.

The screenshot shows a web interface for the 'Solicitud Apelación' (Appeal Request) form. At the top left is the Universidad de Costa Rica logo. Below it is a 'Menú Principal' (Main Menu) with links: 'I Etapa', 'II Etapa', 'Seguridad', and 'Salir'. The main title 'Solicitud Apelación' is centered at the top. Below the title is a 'Concepto' dropdown menu with 'Seleccione' as the selected option. A blue bar labeled 'Información de Trámite' is positioned below the dropdown. Under this bar is a large text area labeled 'Justificación'. Below the text area is a checkbox with the text: 'Declaro bajo fe de juramento, para los efectos legales, que los datos consignados son ciertos, y asumo la responsabilidad legal que pudieran derivarse por el suministro de datos falsos. De comprobarse que la información no coincide, podría conllevar a la nulidad de la revisión de esta pregunta'. At the bottom right are three buttons: 'Guardar', 'Guardar y Enviar', and 'Regresar'.

Ilustración 6. Formulario solicitud apelación (Creación)

d) El usuario debe seleccionar el concepto sobre el cual desea realizar la apelación, a continuación se muestra un ejemplo de cada concepto:

- Educación Continua: Se debe seleccionar el registro de Educación Continua que se desea apelar e ingresar la justificación de la apelación como se muestra en la Ilustración 7.

UNIVERSIDAD DE COSTA RICA

Solicitud Apelación

Concepto: Educación Continua

Puntaje general: 0% / 10%

Descripción	Centro Estudios	Tipo	Horas
✓ ATENCIÓN AL USUARIO ADULTO MAYOR 2013	CENDEISSS	Aprovechamiento	35
✓ Medicina de Emergencias para el nivel primario	Universidad de Costa Rica	Participación o Asistencia	20

1

Cantidad de registros 2

Nombre del título: ATENCIÓN AL USUARIO ADULTO MAYOR 2013

Centro de Estudios: CENDEISSS Tipo: Aprovechamiento

Fecha inicio: 05/05/2015 Fecha fin: 13/05/2015

Cantidad de Horas: 35

Título Original: ATENCIÓN AL USUARIO ADULTO MAYOR 2013.pdf Traducción Oficial*: ATENCIÓN AL USUARIO ADULTO MAYOR 2013.pdf

Información de Trámite

Justificación: <Justificación de la apelación de Educación Continua>

Ilustración 7. Formulario solicitud apelación (Educación Continua)

- Entrevista: Se detalla el puntaje obtenido y el puntaje máximo de la entrevista. Se debe ingresar la justificación de la apelación como se muestra en la Ilustración 8

The screenshot shows the 'Solicitud Apelación' (Appeal Request) form for the 'Entrevista' (Interview) concept. The form is part of the University of Costa Rica's portal. On the left is a 'Menú Principal' (Main Menu) with links to 'I Etapa', 'II Etapa', 'Seguridad', and 'Salir'. The main content area has a header 'Solicitud Apelación'. Below it, the 'Concepto' is set to 'Entrevista' and the 'Puntaje' is '9.24% / 12%'. A blue bar labeled 'Información de Trámite' is present. Below this, there is a text area for 'Justificación' with the placeholder text '<Justificación de la apelación Entrevista>'. The University of Costa Rica logo is in the top left corner.

Ilustración 8. Formulario solicitud apelación (Entrevista)

- Examen Oral: Se detalla la nota obtenida, el enunciado del examen y el resultado del examen. Se debe ingresar la justificación de la apelación como se muestra en la Ilustración 9.

The screenshot shows the 'Solicitud Apelación' (Appeal Request) form for the 'Examen Oral' (Oral Exam) concept. The form is part of the University of Costa Rica's portal. On the left is a 'Menú Principal' (Main Menu) with links to 'I Etapa', 'II Etapa', 'Seguridad', and 'Salir'. The main content area has a header 'Solicitud Apelación'. Below it, the 'Concepto' is set to 'Examen Oral'. The 'Nota Obtenida' is '95', the 'Enunciado Examen' is 'T Original.pdf', and the 'Resultado Examen' is '00 -Resultados 1.pdf'. A blue bar labeled 'Información de Trámite' is present. Below this, there is a text area for 'Justificación' with the placeholder text '<Justificación de la apelación de Examen Oral>'. The University of Costa Rica logo is in the top left corner.

Ilustración 9. Formulario solicitud apelación (Examen Oral)

- Examen Práctico: Se detalla la nota obtenida, el enunciado del examen y el resultado del examen. Se debe ingresar la justificación de la apelación como se muestra en Ilustración 10.

The screenshot shows a web interface for the University of Costa Rica. On the left is a 'Menú Principal' with links to 'I Etapa', 'II Etapa', 'Seguridad', and 'Salir'. The main area is titled 'Solicitud Apelación'. It contains a form with the following fields: 'Concepto' (a dropdown menu set to 'Examen Práctico'), 'Nota Obtenida' (49.34), 'Enunciado Examen' (04 - Estándares para Programación en Base de Datos.pdf), and 'Resultado Examen' (00 - Resultados 1.pdf). Below these is a blue button labeled 'Información de Trámite'. At the bottom, there is a 'Justificación' label next to a large text area containing the placeholder text '<Justificación de la apelación de Examen Práctico>'. The top of the page features the University of Costa Rica logo and name.

Ilustración 10. Formulario solicitud apelación (Examen Práctico)

- Idiomas: Se debe seleccionar el registro de Idioma que se desea apelar e ingresar la justificación de la apelación como se muestra en la Ilustración 11.

Menú Principal

- ▶ I Etapa
- ▶ II Etapa
- ▶ Seguridad
- ▶ Salir

Solicitud Apelación

Concepto: Idiomas

Puntaje general: 2% / 2%

Lengua Materna: ESPAÑOL

Idioma	Centro Idiomas	Nivel	Horas
✓ INGLES	UCentro Cultural Costarricense Norteamericano	B1	Válido
✓ ITALIANO	Instituto Tecnológico de Costa Rica (ITCR)	Alto	Válido

1

Cantidad de registros 2

Idioma: INGLES Nivel: B1

Centro Idiomas: UCentro Cultural Costarricense Norteamericano Fecha certificación: 04/05/2015

Certificación: Colegio de profesionales.pdf

Información de Trámite

Justificación: <Justificación de la apelación de Idiomas>

Ilustración 11. Formulario solicitud apelación (Idiomas)

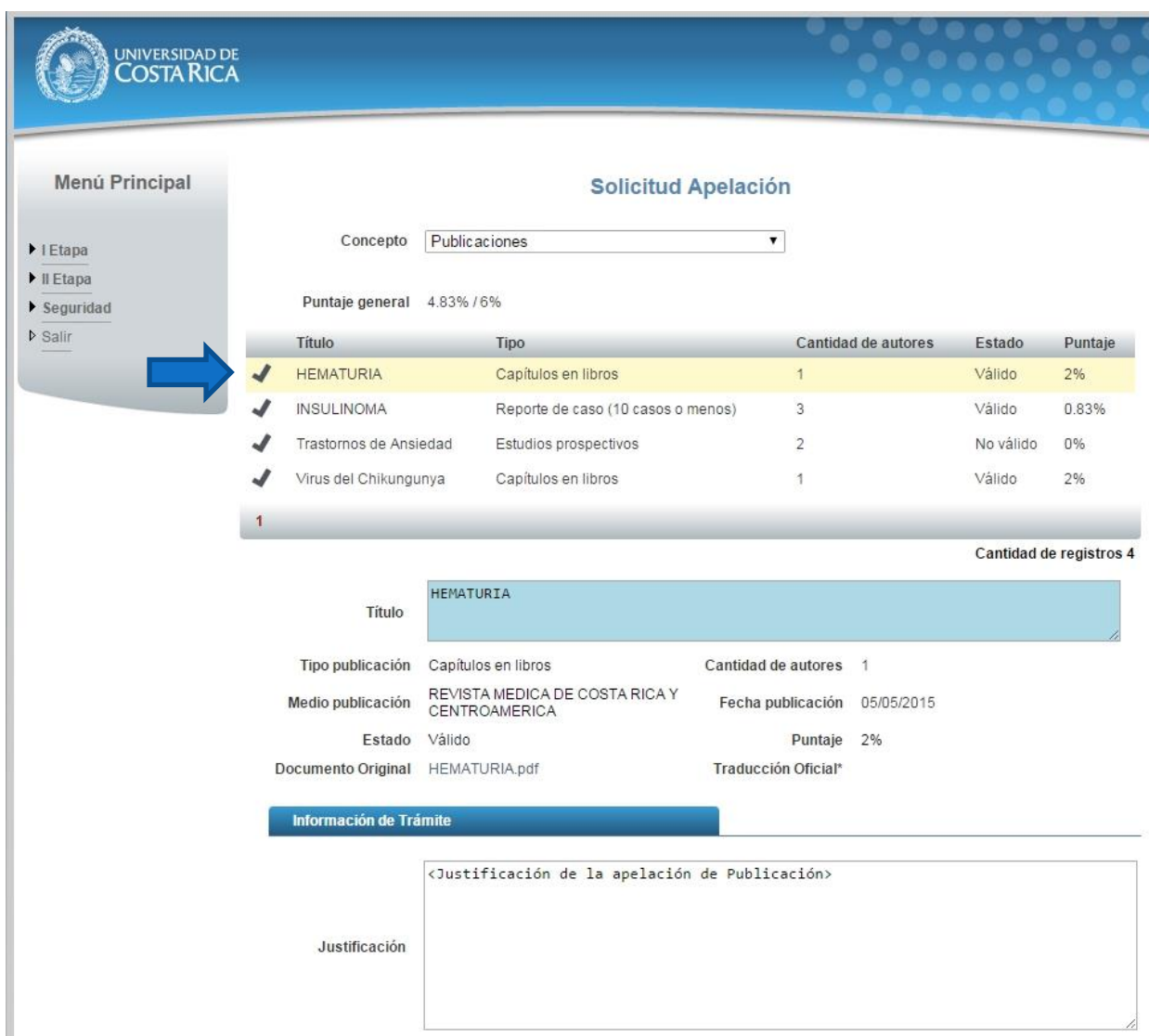
- Examen Teórico: Se debe seleccionar la pregunta, ingresar la justificación de la apelación y la bibliografía que respalda la justificación como se muestra en la Ilustración 12.

The screenshot shows the 'Solicitud Apelación' (Appeal Request) form for the 'Examen Teórico' (Theoretical Exam). The form is part of the Universidad de Costa Rica's online system. It includes a 'Menú Principal' (Main Menu) on the left with options: I Etapa, II Etapa, Seguridad, and Salir. The main form area is titled 'Solicitud Apelación' and contains the following sections:

- Concepto:** A dropdown menu set to 'Examen Teórico'.
- Pregunta:** A dropdown menu set to '14'. A blue arrow points to this dropdown.
- Enunciado:** A text box containing the question: '¿Cuál es el enunciado correcto respecto al cáncer de tiroides?'.
- Opciones:** Five multiple-choice options regarding thyroid cancer statistics and survival rates.
- Respuesta Aspirante:** A field showing the number '1'.
- Respuesta(s) Correcta:** A field showing the number '2'.
- Información de Trámite:** A section containing:
 - Justificación:** A text box for the appeal justification, with a placeholder text '<Justificación de la apelación de Examen Teórico>'. A blue arrow points to this text box.
 - Bibliografía Definida:** A list of references:
 - Alan H. DeCherney, Lauren Nathan. (2014). Diagnóstico y tratamiento ginecoobstétricos. Onceava Edición. Editorial Lange Medical Book/McGraw-Hill
 - Paris E., Sánchez I., Beltramino D. & Copto, A. (2013). Meneghello Pediatría, Editorial Médica Panamericana
 - Página(s):** A text box for page numbers, with a placeholder text 'Indique intervalos o números separados por coma: 12-15,17,32'.
 - Agregar:** A button to add references, with a blue arrow pointing to it.
- Table of References:** A table with two columns: 'Descripción' and 'Número(s) de página'. It lists the reference 'Anthony, F. et al (2012). Harrison Principios de Medicina Interna. Edición 18. Editorial McGraw-Hill' with the page number '23'.

Ilustración 12. Formulario solicitud apelación (Examen Teórico)

- Publicaciones: Se debe seleccionar el registro de Publicación que se desea apelar e ingresar la justificación de la apelación como se muestra en la Ilustración 13.



Menú Principal

- ▶ I Etapa
- ▶ II Etapa
- ▶ Seguridad
- ▶ Salir

Solicitud Apelación

Concepto: Publicaciones

Puntaje general: 4.83% / 6%

Título	Tipo	Cantidad de autores	Estado	Puntaje
✓ HEMATURIA	Capítulos en libros	1	Válido	2%
✓ INSULINOMA	Reporte de caso (10 casos o menos)	3	Válido	0.83%
✓ Trastornos de Ansiedad	Estudios prospectivos	2	No válido	0%
✓ Virus del Chikungunya	Capítulos en libros	1	Válido	2%

1

Cantidad de registros 4

HEMATURIA

Título

Tipo publicación: Capítulos en libros

Medio publicación: REVISTA MEDICA DE COSTA RICA Y CENTROAMERICA

Estado: Válido

Documento Original: HEMATURIA.pdf

Cantidad de autores: 1

Fecha publicación: 05/05/2015

Puntaje: 2%

Traducción Oficial*

Información de Trámite

Justificación: <Justificación de la apelación de Publicación>

Ilustración 13. Formulario solicitud apelación (Publicación)

Si desea guardar la apelación debe presionar el botón “Guardar”, si desea guardar y enviar a revisión la apelación debe presionar “Guardar y Enviar”.

☒ Declaro bajo fe de juramento, para los efectos legales, que los datos consignados son ciertos, y asumo la responsabilidad legal que pudieran derivarse por el suministro de datos falsos. De comprobarse que la información no coincide, podría conllevar a la nulidad de la revisión de esta pregunta

Guardar Guardar y Enviar Regresar

Ilustración 14. Formulario solicitud apelación (Guardar Apelación)

Nota: Si algún campo requerido está vacío o el dato ingresado presenta algún problema, el sistema muestra la siguiente ventana emergente con un mensaje del error detallado e indicando con el fondo rojo los campos que presentan el problema.

Solicitud Apelación

Detalle de Errores

Para continuar con el proceso es necesario que verifique la siguiente información:

- Debe ingresar al menos un registro de bibliografía.
- Debe seleccionar una pregunta.
- Debe indicar la justificación de la apelación.

Justificación

Bibliografía Definida

Alan H. DeCherney, Lauren Nathan. (2014). Diagnóstico y tratamiento ginecoobstétricos. Onceava Edición. Editorial Lange Medical Book/McGraw-Hill

Anthony, F. et al (2012). Harrison Principios de Medicina Interna. Edición 18. Editorial McGraw-Hill

Paris E., Sánchez I., Beltramino D. & Copto, A. (2013). Meneghello Pediatría. Editorial Médica Panamericana

Página(s) Indique intervalos o números separados por coma: 12-15;17,32

Ilustración 15. Formulario solicitud apelación (Detalle de errores)

CONSULTA DE APELACIÓN

- a) Para la consulta de la apelación el usuario puede dirigirse a II Etapa y seleccionar la opción Apelaciones, se muestra el siguiente listado con las solicitudes de apelación, se debe presionar el botón de “Consultar”.

Nota: Se pueden consultar las apelaciones que han sido enviadas a revisión o que ya han sido tramitadas.

The screenshot displays the 'Listado de Solicitudes de Apelación II Etapa' interface. On the left is a 'Menú Principal' with options: I Etapa, II Etapa (selected), Apelaciones, Currículo, Resultados, Seguridad, and Salir. A blue arrow points from 'Apelaciones' to the main content area. The main area has a title 'Listado de Solicitudes de Apelación II Etapa' and a 'Crear Apelación' button. Below this are filters for 'Tipo' (dropdown), 'Concepto' (dropdown), and 'Estado' (dropdown). A red note states: '*Recuerde que las apelaciones deben encontrarse En revisión para ser tramitadas. Por favor verifique la columna de estado.' Below the filters is a table with columns: Concepto, Pregunta, Tipo, and Estado. The table contains one row: 'Examen Teórico', '14', 'Primera Apelación', and 'En revisión'. At the bottom right, it says 'Cantidad de registros 1'.

Concepto	Pregunta	Tipo	Estado
Examen Teórico	14	Primera Apelación	En revisión

Ilustración 16. Listado Solicitudes Apelación (Consulta)

- b) Una vez en el formulario de solicitud se puede consultar toda la información de la apelación y resultado de la apelación.

UNIVERSIDAD DE COSTA RICA

Menú Principal

- ▶ I Etapa
- ▶ II Etapa
- ▶ Seguridad
- ▶ Salir

Solicitud Apelación

Concepto: Examen Teórico

Pregunta: 14

Enunciado:

¿Cuál es el enunciado correcto respecto al cáncer de tiroides?

1. El cáncer folicular constituye el 40% y la sobrevida a 5 años es del 35%.
2. El cáncer folicular constituye el 40% y la sobrevida a 5 años es del 35%. El cáncer folicular constituye el 40% y la sobrevida a 5 años es del 35%.
3. El cáncer de células de Hürthle constituye el 5% con una sobrevida a 10 años del 40%.
4. El cáncer de células de Hürthle constituye el 25% con una sobrevida a 10 años del 50%.
5. El cáncer anaplásico constituye el 20% y la sobrevida a 5 años es del 30%.

Respuesta Aspirante: 1

Respuesta(s) Correcta: 2

Información de Trámite

Justificación

Justificación de la apelación de Examen Teórico

Bibliografía Definida

Descripción	Número(s) de página
Paris E., Sánchez I., Beltramino D. & Copto, A. (2013). Meneghello Pediatría. Editorial Médica Panamericana	12

Resultado Apelación

Estado Revisión En revisión

Observaciones

Regresar

Ilustración 17. Formulario solicitud apelación (Consulta)